

# Instrucións para solicitude dos centros E-Dixgal 23/24

## Aplicación Programas Educativos

(<https://www.edu.xunta.gal/programaseducativos/>)

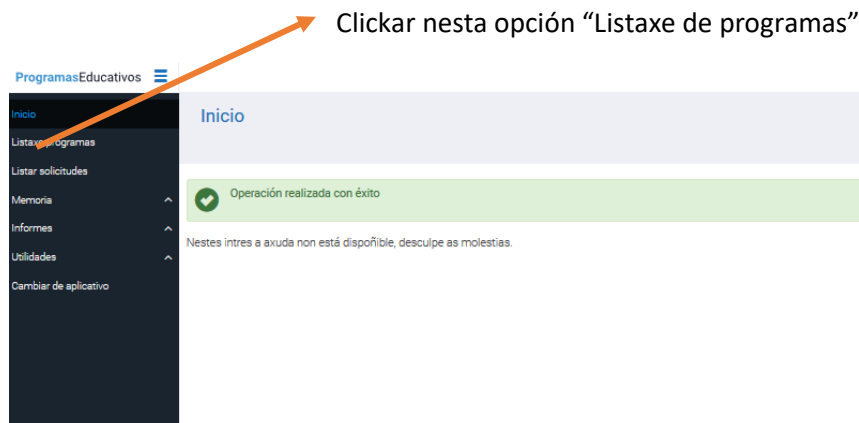
**A. Primeira pantalla:** unha vez entre a persoa directora na aplicación co seu usuario e contrasinal:

O diagrama mostra a interface da aplicación 'Selección de programas'. No topo, hai un encabezado azul claro co título 'Selección de programas'. Debaxo, un subtítulo indica 'Seleccione o programa e convocatoria de traballo.'. A continuación, aparece a sección 'Seleccione o programa' que contén dous campos de selección: 'Programa \*' e 'Convocatoria \*', ambos coas opcións '-- Selecciona un elemento --'. Debaxo destes campos, hai un botón laranxeiro co texto 'Seleccionar'. Tres caixas numeradas indican os pasos: a caixa '1' apunta ao campo 'Programa \*', a caixa '2' apunta ao campo 'Convocatoria \*' e a caixa '3' apunta ao botón 'Seleccionar'.

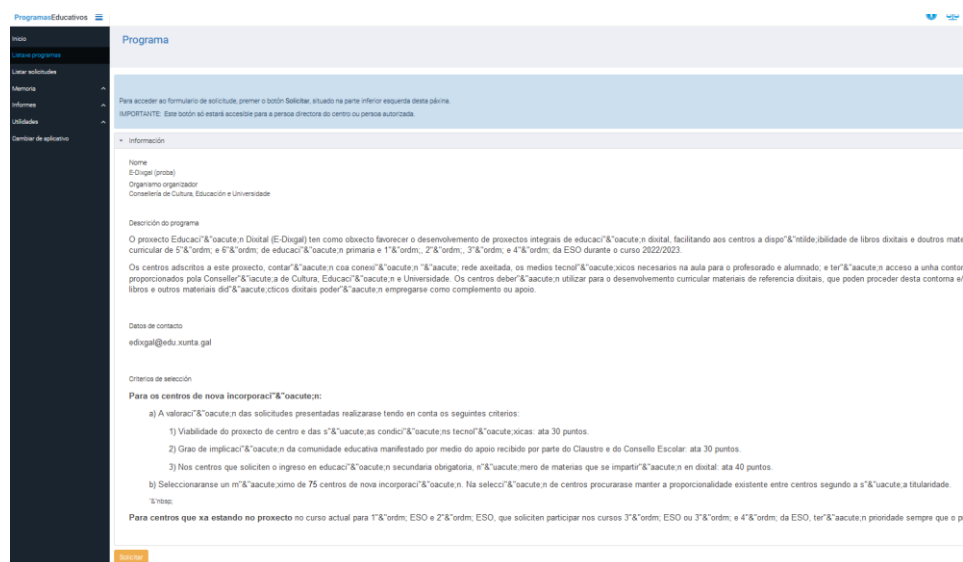
1. Seleccionar "Programas de éxito educativo"
2. Seleccionar "2023/2024"
3. Clickar "Seleccionar"

Esta captura de pantalla mostra a mesma interface, pero coas opcións seleccionadas. O campo 'Programa \*' agora mostra 'Programas de éxito educativo' e o campo 'Convocatoria \*' mostra '2023/2024'. Ademais, aparece un botón azul co texto 'Modificar Ayuda' situado sobre o subtítulo 'Seleccione o programa'.

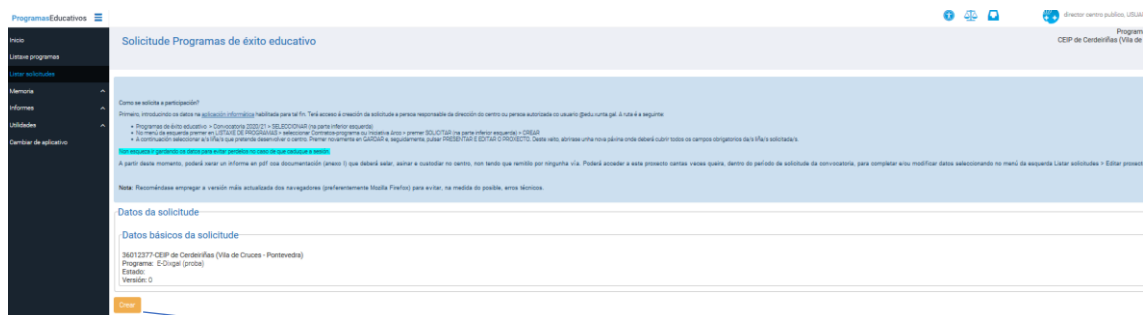
## B. Segunda pantalla:



## C. Terceira pantalla:



## D. Cuarta pantalla:



### E. Quinta pantalla:

**Operación realizada con éxito**

---

Cómo se solicita la participación?

Primero, introduciendo en el dato de **ALICIA** el código "NOMINAT" para tal fin. Tras acceder al creación de solicitudes a persona responsable del directorio de centros o persona autorizada en usuario gpo\_rnrtia.gal. A su vez é a seguinte:

- \* Presionar de lista existente > Convocatoria 2023/24 > BOLSADISTAS por persoas beneficiarias.
- \* Na menú de esquerda presionar en "LISTA DE INCORPORACIÓN selección Compromiso programático Instituto activo - primer SOLICITADA (na parte inferior esquerda) > OBLIGADO
- \* Atribución selectores a título de personal especializado activo. Primer momento en GACIOLAR, segundo momento pulsar PRESENTAR LISTAS DE PRODUCTOS. Despois, despois aparece unha páxina onde deberá coleccionar os campos designados da ficha de solicitudes.

**NOMINAT es necesario en todos los casos para solicitar un curso de las convocatorias de becas.**

A partir deste momento, poderá verse en pdf esa documentación (anexo 1) que deberá estar, así como a actualizar no centro, non sendo que remítido por correo electrónico. Poderá acceder a este proceso varias veces durante, dentro do período de solicitude da convocatoria, para completar ou modificar datos seleccionando no menú da esquerda Listar solicitudes > Editar proceso (módulo dun app).

**Note:** Recomendase empregar e validar máis actualidade das navegacións (preferentemente Mozilla Firefox) para evitar, na medida do posible, erros lóxicos.

### Datos da solicitude

#### Datos básicos da solicitude

36012377-CEIP Plurilingüe de Cerdantes  
Programa: E-Obrigado (prácticas)  
Estado: Edición  
Versión: 0

#### Modalidades

Para gardar os cambios pular o botón "GARDAR"  
Pulsar o botón "PRESENTAR" para enviar a solicitude aos datos previamente indicados.  
**IMPORTANTE:** O botón "PRESENTAR" non garda os cambios realizados na solicitude. Públese primeiro o botón "Guardar" para gardar os cambios.

| Seleccionada             | Nome   | Modalidades excluídas  | Modalidades obrigatorias |
|--------------------------|--|--|--------------------------|
| <input type="checkbox"/> | A) NOVA INCORPORACIÓN Primaria                       | B) NOVA INCORPORACIÓN Secundaria, C) NOVA INCORPORACIÓN Primaria e Secundaria  |                          |
| <input type="checkbox"/> | B) NOVA INCORPORACIÓN Secundaria                     | A) NOVA INCORPORACIÓN Primaria, D) NOVA INCORPORACIÓN Primaria e Secundaria, E) AMPLIACIÓN 3º curso 4º ESO, F) ADIANTAR A INCORPORACIÓN dos cursos de secundaria |                          |
| <input type="checkbox"/> | C) NOVA INCORPORACIÓN Primaria e Secundaria          | A) NOVA INCORPORACIÓN Primaria, B) NOVA INCORPORACIÓN Secundaria, D) AMPLIACIÓN 3º curso 4º ESO, E) ADIANTAR A INCORPORACIÓN dos cursos de secundaria            |                          |
| <input type="checkbox"/> | D) AMPLIACIÓN 3º curso 4º ESO                        | B) NOVA INCORPORACIÓN Secundaria, C) NOVA INCORPORACIÓN Primaria e Secundaria, E) ADIANTAR A INCORPORACIÓN dos cursos de secundaria                              |                          |
| <input type="checkbox"/> | E) ADIANTAR A INCORPORACIÓN dos cursos de secundaria | B) NOVA INCORPORACIÓN Secundaria, C) NOVA INCORPORACIÓN Primaria e Secundaria, D) AMPLIACIÓN 3º curso 4º ESO   |                          |

Tam se atoparon contidos de alerta

**Cancelar**

Aparecen todas as modalidades de solicitude posibles, e a persoa directora deberá seleccionar a que corresponda:

### Centros de nova incorporación a E-Dixgal:

- Se o centro imparte primaria e non secundaria:

### A) NOVA INCORPORACIÓN Primaria

- Se o centro imparte secundaria e non primaria:

### B) NOVA INCORPORACIÓN Secundaria

- Se o centro imparte primaria e secundaria:

Pode escoller, segundo corresponda a etapa que queira incorporar ao proxecto:

### A) NOVA INCORPORACIÓN Primaria

Se quiere incorporar educación primaria e non secundaria

### B) NOVA INCORPORACIÓN Secundaria

Se quiere incorporar educación secundaria e non primaria

### C) NOVA INCORPORACIÓN Primaria e Secundaria

Se quere incorporar primaria e secundaria á vez

- Podería ocorrer que un centro que imparte as dúas etapas, teña E-Dixgal en primaria e queira solicitar en secundaria, neste caso:

### B) NOVA INCORPORACIÓN Secundaria

- Podería ocorrer que un centro que imparte as dúas etapas, teña E-Dixgal en secundaria e queira solicitar en primaria, neste caso:

### A) NOVA INCORPORACIÓN Primaria

En calquera de todas as opción anteriores entre os campos a cubrir teñen un apartado do proxecto onde solicitar o adiantamento da incorporación dos cursos ao proxecto diferente do establecido na convocatoria.

### **Centros de continuidade:**

Os centros que xa teñen incorporado todos os cursos ao proxecto, ou que están en situación de incorporación de cursos gradual establecidos nas convocatorias E-Dixgal correspondentes, **NON TEÑEN QUE SOLICITAR NADA**, a renovación é automática, excepto nos seguintes casos:

- Centros que teñen o proxecto ata 2º de ESO e que queiran incorporar 3º e/ou 4º ESO, terán que solicitar a modalidade:

D) AMPLIACIÓN 3º e/ou 4º ESO

- Centro que queira incorporar 3º e/ou 4º ESO e a etapa de primaria que non a ten en E-Dixgal, neste caso, escollería as dúas opcións:

A) NOVA INCORPORACIÓN Primaria

D) AMPLIACIÓN 3º e/ou 4º ESO

- Centros que comezaron o curso pasado en secundaria, terán 1º e 2º ESO no 23/24, poden solicitar adiantar os cursos seguintes ao proxecto, escollendo a modalidade:

E) ADIANTAR A INCORPORACIÓN dos cursos de Secundaria

F. Sexta pantalla:

Operación realizada con éxito

¿Cómo se solicita la participación?

Primero, introduzca los datos en ["Solicitud de información"](#) habilitada para tal fin. Tendrá acceso a creación de solicitud a persona responsable de dirección del centro o persona autorizada en usuario @edu.urg.es. A continuación se sigue:

- Programa de éxito educativo + Convocatoria 2020-21 + SELECCIONAR (en parte inferior izquierda)
- No tiene de la izquierda primer en LISTA DE PROGRAMAS + seleccionar Convocatoria programa o Modalidad Anco + primer SOLICITAR (en parte inferior izquierda) + CREAR
- A continuación seleccionará la fila a la que pretende acceder el centro. Primeramente en CASUAL + regularmente pulsar PRESENTAR y EDITAR O PROYECTO. Desde aquí, abrirá una nueva página donde deberá cubrir todos los campos obligatorios de la fila solicitada.

**¡Importante! El botón "PRESENTAR" no guarda los cambios realizados en la solicitud. Pulse primero el botón "Gardar" para guardar los cambios.**

A partir de este momento, podrá ver un informe en pdf con documentación (anexo I) que deberá estar, así como a cualquier no centro, non tendo que remitir por ningunha vía. Podrá acceder a este proceso tantas veces quiera, dentro do período de solicitude da convocatoria, para completar ou modificar datos seleccionando no menú da esquerda L

Note: Recomendase empregar a versión máis actualizada dos navegadores (preferentemente Mozilla Firefox) para evitar, na medida do posible, erros técnicos.

Datos da solicitude

Datos básicos da solicitude

36012377-CEIP Plurilingüe de Cerdinillas  
Programa: E-Digital (proba)  
Estado: Trámite  
Versión: 1

Modalidades

Non pode ver o centro polo visor "SOLICIT" (Se o usuario "Presentar" accede a solicitude non pode ver o centro)

**¡IMPORTANTE!** Remendo Presentar realizará a presentación da súa solicitude para participar na presente convocatoria de Programas de éxito educativo. Lembre que o botón "Presentar" non garda os cambios realizados na solicitude (Pulse primeiro o botón "Gardar" para gardar os cambios).

¿Desista continuar?

| Seleccionada                        | Nome  | Modalidades existentes  |
|-------------------------------------|---|---|
| <input checked="" type="checkbox"/> | A) NOVA INCORPORACIÓN Primaria                      | B) NOVA INCORPORACIÓN Secundaria, C) NOVA INCORPORACIÓN Primaria e Secundaria   |
| <input type="checkbox"/>            | B) NOVA INCORPORACIÓN Secundaria                    | A) NOVA INCORPORACIÓN Primaria, C) NOVA INCORPORACIÓN Primaria e Secundaria, D) ASPIRACIÓN D' ALUMNADO, E) ADAPTAR A INCORPORACIÓN das cursos de secundaria |
| <input type="checkbox"/>            | C) NOVA INCORPORACIÓN Primaria e Secundaria         | A) NOVA INCORPORACIÓN Primaria, B) NOVA INCORPORACIÓN Secundaria, D) ASPIRACIÓN D' ALUMNADO, E) ADAPTAR A INCORPORACIÓN das cursos de secundaria            |
| <input type="checkbox"/>            | D) ASPIRACIÓN D' ALUMNADO                           | B) NOVA INCORPORACIÓN Secundaria, C) NOVA INCORPORACIÓN Primaria e Secundaria, E) ADAPTAR A INCORPORACIÓN das cursos de secundaria                          |
| <input type="checkbox"/>            | E) ADAPTAR A INCORPORACIÓN das cursos de secundaria | B) NOVA INCORPORACIÓN Secundaria, C) NOVA INCORPORACIÓN Primaria e Secundaria, D) ASPIRACIÓN D' ALUMNADO  |

Non se desista continuar de novo

[Gardar](#) [Presentar](#)

Unha vez seleccionadas as modalidades correspondentes: "Gardar" e "Presentar"

Envíase habilitada para tal fin. Tendrá acceso a creación de solicitud a persona responsable de dirección del centro o persona autorizada en usuario @edu.urg.es. A continuación se sigue:

36012377-CEIP Plurilingüe de Cerdinillas  
Programa: E-Digital (proba)  
Estado: Trámite  
Versión: 1

**¡Importante!** Remendo Presentar realizará a presentación da súa solicitude para participar na presente convocatoria de Programas de éxito educativo. Lembre que o botón "Presentar" non garda os cambios realizados na solicitude (Pulse primeiro o botón "Gardar" para gardar os cambios).

¿Desista continuar?

[Aceptar](#) [Cancelar](#)

Clickar "Aceptar"

G. Sétima pantalla:

ProgramasEducativos

Solicitude Programas de éxito educativo

¿Cómo se solicita la participación?

Primero, introduzca los datos en ["Solicitud de información"](#) habilitada para tal fin. Tendrá acceso a creación de solicitud a persona responsable de dirección del centro o persona autorizada en usuario @edu.urg.es. A continuación se sigue:

- Programa de éxito educativo + Convocatoria 2020-21 + SELECCIONAR (en parte inferior izquierda)
- No tiene de la izquierda primer en LISTA DE PROGRAMAS + seleccionar Convocatoria programa o Modalidad Anco + primer SOLICITAR (en parte inferior izquierda) + CREAR
- A continuación seleccionará la fila a la que pretende acceder el centro. Primeramente en CASUAL + regularmente pulsar PRESENTAR y EDITAR O PROYECTO. Desde aquí, abrirá una nueva página donde deberá cubrir todos los campos obligatorios de la fila solicitada.

**¡Importante! El botón "PRESENTAR" no guarda los cambios realizados en la solicitud. Pulse primero el botón "Gardar" para guardar los cambios.**

A partir de este momento, podrá ver un informe en pdf con documentación (anexo I) que deberá estar, así como a cualquier no centro, non tendo que remitir por ningunha vía. Podrá acceder a este proceso tantas veces quiera, dentro do período de solicitude da convocatoria, para completar ou modificar datos seleccionando no menú da esquerda L

Note: Recomendase empregar a versión máis actualizada dos navegadores (preferentemente Mozilla Firefox) para evitar, na medida do posible, erros técnicos.

Datos da solicitude

Datos básicos da solicitude

36012377-CEIP Plurilingüe de Cerdinillas  
Programa: E-Digital (proba)  
Estado: Trámite  
Versión: 1

Modalidades

Modalidades solicitadas

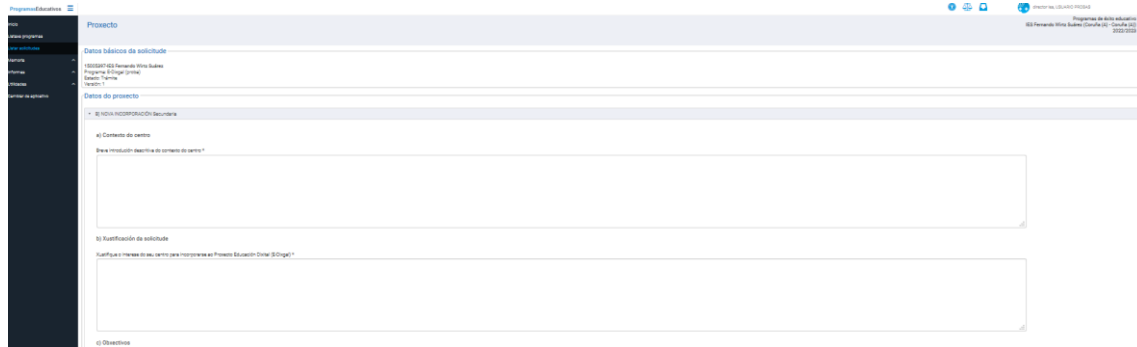
A) NOVA INCORPORACIÓN Primaria

Pasa a solicitude a estado edición

[Editar Solicitude](#) [Xerar Informe Da Solicitude](#)

Clickar "Editar solicitude"

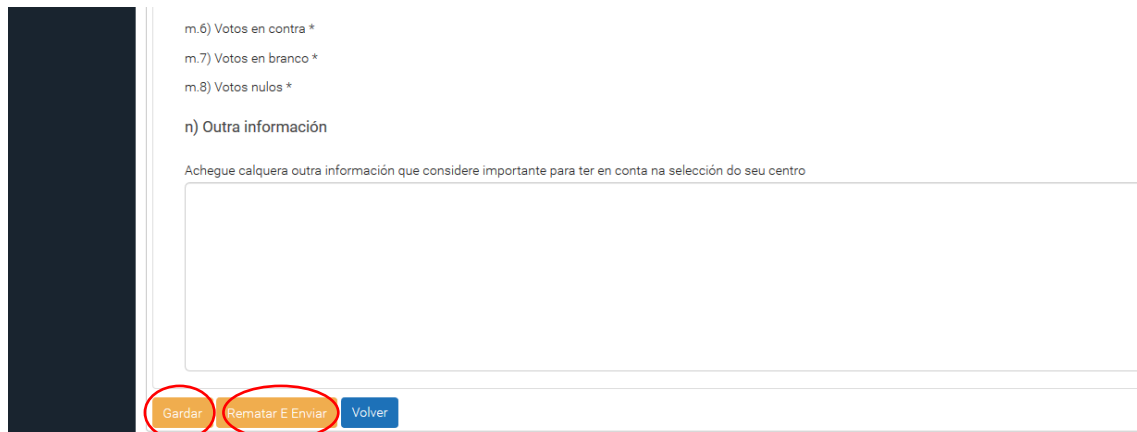
# I. Oitava pantalla:



Aparece a pantalla con todos os apartados correspondentes á/s modalidade/s solicitadas

Os apartados con asceriscos "\*" son obrigatorios cubrilos e os que non teñan non é abrigatorio.

Ir cubrindo os apartados segundo corresponda e acordarse de darlle a "gardar"



Este botón garda o que vaíamos cubrindo, a solicitude estará en edición mentres o utilizemos e sempre podemos volver á solicitude e seguir cubrindo

Botón que clickaremos cando estea rematada a solicitude e todo cuberto, pasará a estado "trámite" e xa non poderemos editar máis