

Instrucións aboamento de taxas ABAU 2023

Todos os alumnos que se matriculen na ABAU (prazo anticipado e ordinario) poderán facer o aboamento das taxas de forma telemática (mediante tarxeta bancaria)... ou de forma presencial na entidade bancaria que escollan.

O pago telemático só é posible facelo si eres un alumno prematriculado na ABAU.

Un alumno prematriculado na ABAU conta cun usuario/contrasinal para poder acceder a nerta e facer o pago telemático...ou xerar un impreso de matrícula e acudir á entidade bancaria correspondente a facer un pago presencial.

Hai que ter en conta que os pagos telemáticos a través da pasarela de nerta confírmanse no momento e actualizan o estado da matrícula. Os pagos por outro medio a través da entidade bancaria, non actualizan o estado automaticamente. Neste caso o/a alumno/a necesita entregar o xustificante de pago no centro de secundaria ou LERD correspondente.

Pasos para realizar o pago telemático a través da pasarela de NERTA:

1- Para poder realizar o pago a través da pasarela, o alumno deberá de acceder mediante usuario/contrasinal de nerta ós datos da súa prematrícula ABAU e seleccionar no campo “Entidade bancaria” o valor “PAGO TELEMÁTICO”, unha vez feito isto aparecerá un botón para acceder ó pago a través da pasarela.

The screenshot shows the 'Partes' section of the NERTA form. On the left, there is a checkbox for 'Parte voluntaria' which is checked. Below it, under 'Materias', there are checkboxes for '20 - Matemáticas II', '21 - Bioloxía', '22 - Debuxo Técnico II', and '23 - Física'. In the center, there is a dropdown for 'Tipo matrícula *' set to 'Ordinaria - 63,67 €' and a checkbox for 'Solicita recibir os resultados da proba no enderezo electrónico' which is checked. On the right, the 'Entidade bancaria *' dropdown is open, showing a list of options: 'ABANCA', 'BANCO SANTANDER CENTRAL HISPANO ES67-0049-2584-97-1610928810', and 'PAGO TELEMÁTICO'. The 'PAGO TELEMÁTICO' option is circled in red.

2- Prememos no botón “Pagar matrícula” que nos levará á pantalla de pago da pasarela onde completaremos os datos da tarxeta bancaria coa que se fará o pago.

The screenshot shows the payment screen of the NERTA system. At the top, there are two tabs: 'Matrícula' and 'Cualificacións'. Below the tabs, there are several fields: 'Estado matrícula' (Solicitante), 'Número inscrición' (000), 'Tipo matrícula *' (Ordinaria - 63,67 €), 'Entidade bancaria *' (PAGO TELEMÁTICO), and 'Taxas *' (Non aboadas). A checkbox for 'Solicita recibir os resultados da proba no enderezo electrónico' is also present. At the bottom right, there is a blue button labeled 'Pagar Matrícula' which is circled in red. Below the button, there is a section for 'Parte voluntaria' with a sub-section for 'Materias' showing '21 - Bioloxía'.

3- Cubrimos os datos bancarios para o pago.



PROBAS ABAU

Compra on-line

//ABANCA 

Confirmación do pagamento

Forma de pagamento

☒ Tarxeta de crédito
 
☐ Tarxeteiro EURO 6000 


Detalles do pagamento

Número de operación: 121

Importe: 63.67 €

Tarxeta:

Data caducidade (MM / AAAA): 01 ▼ 2021 ▼

Código seguridade:  ¿Que é?

CANCELAR
Voltar ao comercio


PAGAR

4- Prememos en “Pagar”

5- Si o pago foi correcto sairá unha pantalla de “Operación autorizada” que se poderá imprimir ou gardar como xustificante do aboamento.

PROBAS ABAU



Compra on-line

//ABANCA 

Operación AUTORIZADA

Número de operación: 161

Importe: 63.67 €

 Pagamento con tarxeta
Datos que identifican á operación: 



Número de operación: 161

Importe: 63.67

Data / Hora: 24-03-2021 10:14:12

Autorización: 101000

Referencia: 12001983462103241014116007000

ACEPTAR

6- Prememos en “Aceptar”, volveremos á pantalla de nerta e o estado das taxas pasará a aboado.