COMO CONSULTAR AS TÚAS CUALIFICACIÓNS EN INTERNET

1. Na parte superior dereita da páxina de inicio preme sobre a icona Centros Net

2. Na seguinte pantalla introduce o teu usuario e contrasinal.

O Usuario é o número do *teu carné da escola*

O contrasinal é o número de DNI (sen letra). No caso do NIE debe incluírse a primeira letra pero non a última.

3. Para consultar as cualificacións das destrezas, preme sobre *Destrezas* no menú *General*.

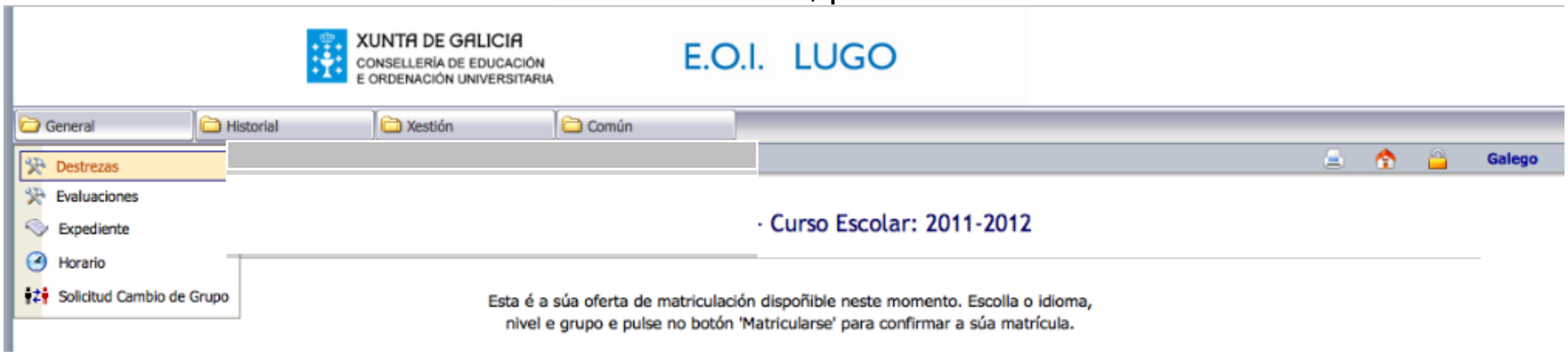

Para consulta-la túa cualificación final preme sobre *Evaluaciones*.

Para consultar toda a información sobre os cursos que fixeches na EOI preme sobre *Expediente*.

Non poderás ver as túas cualificacións ata despois da publicación das cualificacións de todas as destrezas. A convocatoria ordinaria é xuño e a extraordinaria, setembro.

As avaliacións son as seguintes: Febreiro (avaliación de control ou de progreso), Xuño(ordinaria), Setembro (extraordinadria).

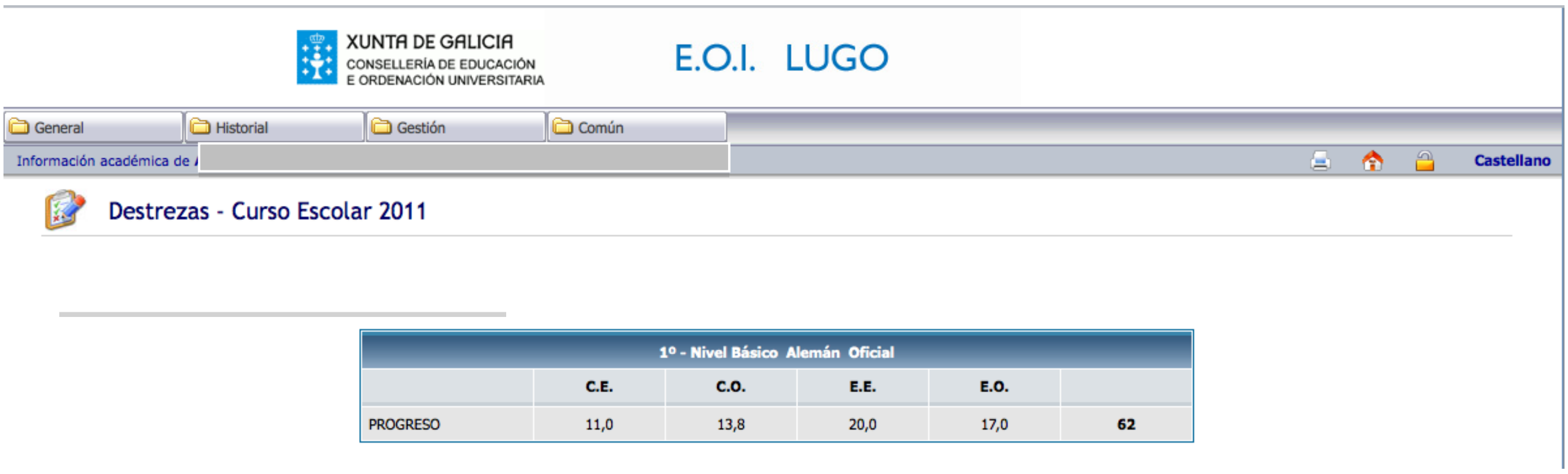

CE: Comprensión escrita, CO: Comprensión Oral, EE: Expresión Escrita, EO: Expresión Oral



4. Podes imprimir as túas cualificacións, pero lembra que non serve como xustificante de ter superado o curso. Para iso precisas un certificado (solicítao na nosa oficina) ou diploma de nivel básico, intermedio ou avanzado (este último terás que solicitalo tamén, os dos outros dous niveis só tes que recollelos durante o curso seguinte).