

FELICES VACACIONÓNS



Queridas familias,

Chegamos a derradeira semana do curso escolar. Un curso atípico e que esperemos non se volva repetir. Agradecervos a vosa implicación no traballo dos vosos fillos e fillas. Para esta semana non vou marcar actividades por día, senón que propoño unha serie de fichas para que eles escollan as que quieran facer. Tamén algún enlace con actividades.

Polo que respecta as recomendacións para o verán, básicamente o traballo que estivemos a facer, pero sobre todo favorecer o desenvolvemento motor dos nenos e nenas: nadar, bicicleta, patinete, xogos ao aire libre,...; tamén a autonomía, deixando que sexan os protagonistas do seu aseo persoal, comidas, xogos,...; e importantísimo as súas emocións, permitindo que sexan e sintan por eles/as mesmos/as.

Quero desexarvos un feliz verán a todos e todas e enviarvos todo o meu cariño. Desexo, de todo corazón, que o mes de setembro nos traia boas novas e volver ver as vosas caras.

Moitos bicos.

Profe Yolanda.

*Se algunha familia quere mercar un caderno de vacacións, non recomendo ningún en concreto pero si que vos fixedes en que teña gomets, pegatinas ou troqueles para que lle resulte máis atractivo.

*A aplicación da editorial Santillana "Las 3 ovejas" ten moitos xogos para desfrutar mentres aprenden.

Esta canción vai adicada para os meus nenos e nenas. Espero que vos guste!

<https://www.youtube.com/watch?v=poHKoDiZYSw>

Un vídeo de adiviñas chistosas

<https://www.youtube.com/watch?v=98J-8BKEAw4>

Traballamos as rimas:

<http://losduendesyhadasdeludi.blogspot.com/2014/08/que-rima-con.html>

Actividades para traballar a estimulación cognitiva:

<https://www.orientacionandujar.es/2020/01/15/las-palabras-prohibidas-actividad-de-atencion-y-estimulacion-cognitiva-para-adultos-y-ninos/>

Moitas fichas para traballar as mates:

https://www.orientacionandujar.es/wp-content/uploads/2018/09/Matema%CC%81ticas-Numeracio%CC%81n-4-an%CC%83os_ANUAL.pdf

Un conto: "La montaña de libros más alta del mundo"

<https://www.youtube.com/watch?v=hZpawtPjIHs>

Este conto vai adicado a todos vós: "El amor con los cinco sentidos"

https://www.youtube.com/watch?v=B1d_itgS65A

Un xogo para adiviñar películas:

<https://www.youtube.com/watch?v=oIAY3WvBXCE&t=49s>

Recordade sorrir todos os días e ser moi moi FELICES!

FELIZ DÍA DA ROSA!

Yolanda



JUEGO LANZABOLAS



Materiales:

vasos desechables resistentes (también podéis usar dos vasos juntos para aumentar la resistencia)

globos

cúter


celo

pelotitas de ping pong o bolitas de papel

Cómo hacer un lanzabol

Es tan sencillo como cortar la base del vaso con el cúter, coger el globo y cortarlo aprox. a la mitad, e insertarlo en la parte superior del vaso. Dos consejos prácticos: el primero es proteger el borde cortado con celo si es que habéis usado vasos de plástico, para que los peques no se lastimen. El segundo es usar la parte del globo del pico, de este modo será más sencillo de coger para tirar.

¿En que modo podemos usar estos lanza bolas? Podemos preparar un blanco con puntaje para que los peques disparen. También se puede organiza una competición de puntería, en la que habrá que encestar la mayor cantidad posible de pelotitas en un cesto puesto a una cierta distancia.



Pipo encuentra un amigo



Pipo era un perrito blanco que no tenía dueño. Vivía solo en la calle y comía restos de basura. Algunas veces Pipo se sentía muy triste por no tener un amigo. Un día, un niño llamado Pablito recogió a Pipo y se lo llevó a vivir a su casa, en el campo.

Pipo y Pablito jugaban todos los días y eran muy felices juntos.

Ahora Pipo tiene un collar, comida y una linda casita para dormir, porque su amigo lo quiere mucho.

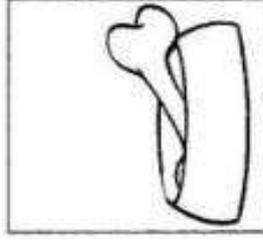

Marca la respuesta correcta encerrando el dibujo que corresponde

1. Pipo era un.....

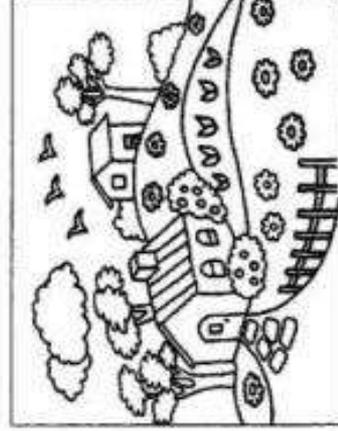
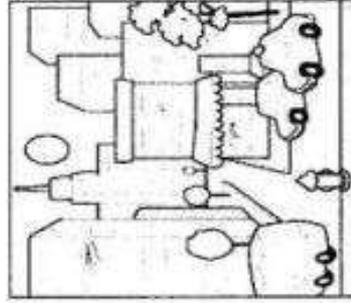
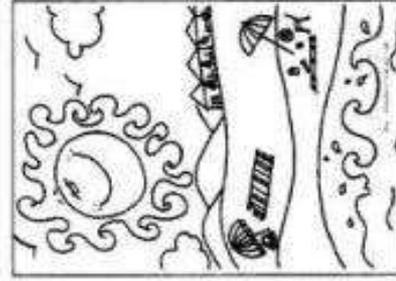


NOMBRE:

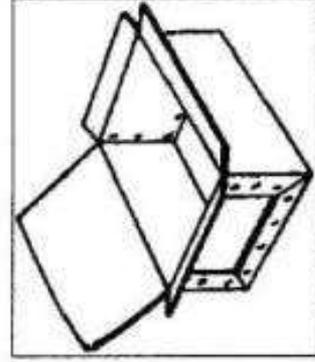
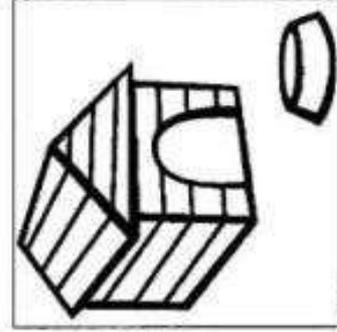
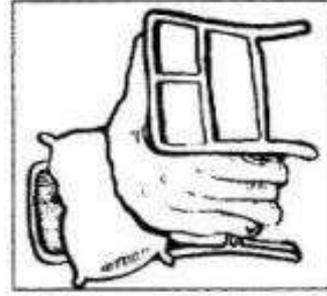
2. Cuando Pipo vivía solo en la calle comía.....



3. Pablito llevó a su amigo Pipo a vivir a.....



4. ahora Pipo duerme en una.....

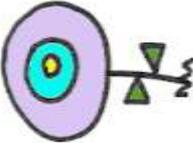
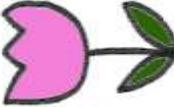
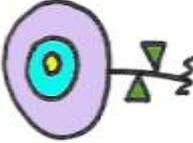



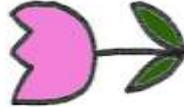
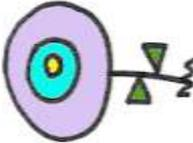

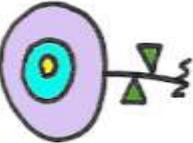
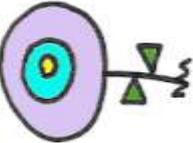


NOMBRE:

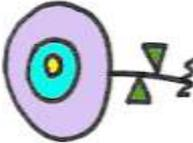


SUDOKU


para los más pequeños.

FLORES



			
---	---	---	---



Otro juego clásico, que consiste en soplar para mantener flotando la pelota durante el mayor tiempo posible. Es muy sencillo de hacer.

Necesitamos:

- una pajita,
- un poco de papel
- celo.

Cortamos un círculo de papel, le hacemos un corte desde el borde hasta el centro y superponemos formando un cono, alrededor de la pajita. Pegamos con celo, hacemos una bolita de papel, ¡y listo! ¡a soplar!

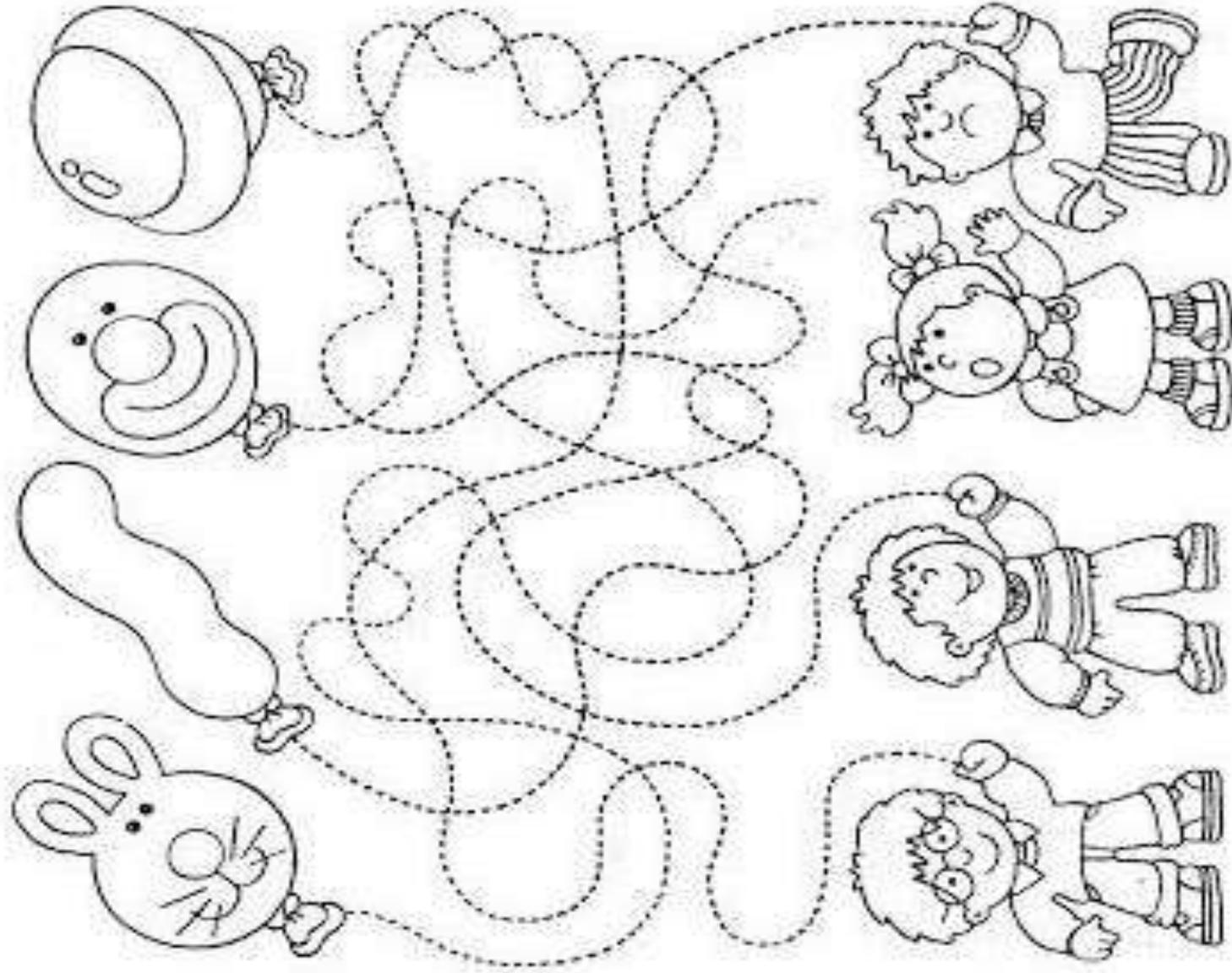
EN LA VETERINARIA

EN ESTA ESCENA, CUENTA LA CANTIDAD DE ANIMALITOS Y OBJETOS. ¿CUÁNTOS HAY DE CADA UNO?
ANOTA EL NÚMERO CORRESPONDIENTE A LA DERECHA DE LA PÁGINA, EN EL CÍRCULO AL LADO DE CADA DIBUJO.




NOMBRE:

REPASA CON UN COLOR DIFERENTE EL HILO DE CADA GLOBO



NOMBRE:




LIBÉLULAS CON PINZAS DE ROPA

Nombre: Fecha: Curso:

Ejercicio de memoria




Doblar la ficha por la línea punteada. Memorizar las siguientes figuras.
Dar la vuelta a la hoja.










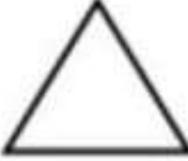



(doblar por aquí)

Una vez memorizadas las figuras, pasar a esta parte y rodear con un círculo las figuras que estaban en el cuadro de arriba.

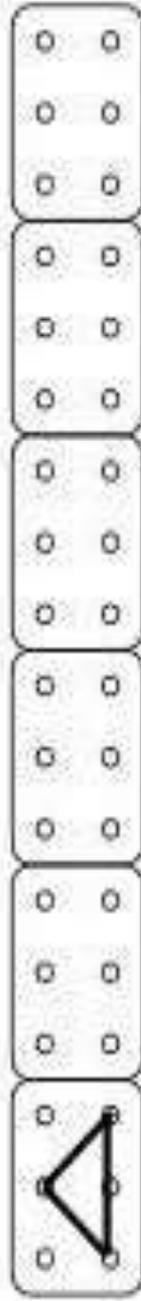

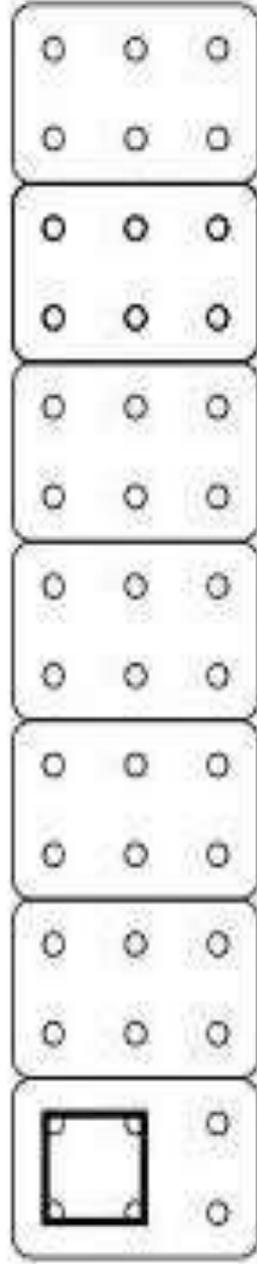





Continua la serie

NOMBRE:


COPIA EL MODELO




NOMBRE:

ACTIVIDADES



- ✓ Colorea los helados siguiendo la serie marcada.





A saltitos por las piedras baja del monte hasta el mar,
cuando hace mucho calor, la gente se va a bañar.



Mi madre es dama fina, mi padre un gran cantor, me
dieron un cuerpo blanco y amarillo el corazón.



Es un gordito muy coloradito, nunca toma café,
solo toma té.




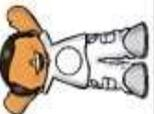
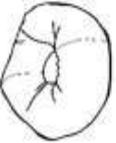
l ml pl



Nombre: _____

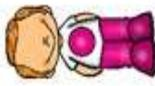
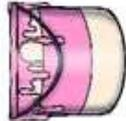
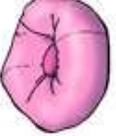
Fecha: _____

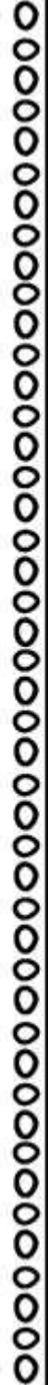
Recorta y pega según el color

Actividades con los Inicantes y Primeros





¿Por qué letra empieza? Con la letra inicial de cada dibujo, descubre la palabra oculta: